Universidad Nacional del Nordeste
Secretaría General de Planeamiento

CUADRO Nº 17: EGRESADOS AÑO 2008 POR UNIDAD ACADEMICA Y TITULO SEGUN GENERO (*).

FACULTADES	TITULOS	TOTAL	VARONES	MUJERES
AGROINDUSTRIAS	FARMACEUTICO	44	9	35
	INGENIERO AGROINDUSTRIAL	1	1	0
	INGENIERO EN ALIMENTOS	7	6	1
	INGENIERO INDUSTRIAL	7	6	1
	OPTICO TECNICO CONTACTOLOGO	11	3	8
	PROFESOR EN CIENCIAS QUÍMICAS Y DEL AMBIENTE	1	1	0
	PROFESOR EN MATEMATICA	1	0	1
	PROFESOR EN MATEMATICA Y COSMOGRAFIA	29	1	28
	PROFESOR EN QUIMICA, FISICA Y MERCEOLOGIA	9	3	6
	TÉCNICO EN ADMINISTRACIÓN DE EMPRESAS INDUSTRIALES	4	3	1
	TÉCNICO EN GESTIÓN Y ADM. DE PEQ. Y MEDIANAS EMPRESAS	8	3	5
	TECNICO FORESTAL	2	0	2
	TÉCNICO QUÍMICO LABORATORISTA	12	8	4
	TÉCNICO UNIVERSITARIO EN INFORMÁTICA	3	2	1
	TOTAL - FACULTAD	**139**	**46**	**93**
ARQUITECTURA Y URBANISMO	ARQUITECTO	59	25	34
	DISEÑADOR GRÁFICO	31	13	18
	TOTAL - FACULTAD	**90**	**38**	**52**
CIENCIAS AGRARIAS	INGENIERO AGRONOMO	52	40	12
	TOTAL - FACULTAD	**52**	**40**	**12**
CIENCIAS ECONOMICAS	CONTADOR PUBLICO	160	79	81
	LICENCIADO EN ADMINISTRACION	7	2	5
	LICENCIADO EN ECONOMIA	2	2	0
	TOTAL - FACULTAD	**169**	**83**	**86**
CIENCIAS EXACTAS Y NATURALES Y AGRIMENSURA	AGRIMENSOR	1	1	0
	AUXILIAR DE INGENIERIA ELECTRICISTA	5	5	0
	BIOQUIMICO	25	9	16
	INGENIERO ELECTRICISTA	1	1	0
	INGENIERO ELECTRICISTA (ORIENTACIÓN INDUSTRIAL)	5	5	0
	INGENIERO EN ELECTRONICA	1	1	0
	LICENCIADO EN BOTANICA	1	0	1
	LICENCIADO EN CIENCIAS BIOLOGICAS	1	0	1
	LICENCIADO EN CIENCIAS QUIMICAS (ORIENTACION ANALÍTICA)	1	0	1
	LICENCIADO EN DIDÁCTICA DE LA MATEMÁTICA	16	2	14
	LICENCIADO EN ENSEÑANZA DE LAS CIENCIAS EXPERIMENTALES	12	3	9
	LICENCIADO EN MATEMÁTICA	1	1	0
	LICENCIADO EN SISTEMAS	13	9	4
	LICENCIADO EN SISTEMAS DE INFORMACIÓN	16	10	6
	LICENCIADO EN ZOOLOGIA	2	0	2
	PROFESOR EN BIOLOGIA	9	3	6
	PROFESOR EN CIENCIAS QUÍMICAS Y DEL AMBIENTE	2	0	2
	PROFESOR EN MATEMATICA	4	0	4
	PROFESOR EN MATEMATICA Y COSMOGRAFIA	6	0	6
	PROFESOR EN MATEMATICA, FISICA Y COSMOGRAFIA	1	0	1
	PROGRAMADOR UNIVERSITARIO DE APLICACIONES	54	24	30
	TÉCNICO UNIVERSITARIO EN INFORMÁTICA	1	0	1
	TOTAL - FACULTAD	**178**	**74**	**104**
CS. VETERINARIAS	MEDICO VETERINARIO	96	59	37
	TOTAL - FACULTAD	**96**	**59**	**37**
DERECHO CIENCIAS SOCIALES Y POLITICAS	ABOGADO	311	138	173
	ESCRIBANO PUBLICO NACIONAL	82	15	67
	MARTILLERO PÚBLICO Y CORREDOR DE COMERCIO	88	48	40
	PROCURADOR NACIONAL	17	7	10
	TOTAL - FACULTAD	**498**	**208**	**290**
HUMANIDADES	ARCHIVISTA	5	1	4
	BIBLIOTECARIO	14	2	12
	LICENC. EN EDUC. GRAL. BÁSICA: PRIM. Y SEG. CICLO - OR. CS. NATURALES	2	1	1
	LICENC. EN EDUC. GRAL. BÁSICA: PRIM. Y SEG. CICLO - OR. CS. SOCIALES	3	1	2
	LICENC. EN EDUC. GRAL. BÁSICA: PRIM. Y SEG. CICLO - OR. LENGUA	7	0	7
	LICENC. EN EDUC. GRAL. BÁSICA: PRIM. Y SEG. CICLO - OR. MATEMÁTICA	7	1	6
	LICENCIADO EN CIENCIAS DE LA EDUCACION	8	2	6
	LICENCIADO EN CIENCIAS DE LA INFORMACION	32	5	27
	LICENCIADO EN FILOSOFIA	7	4	3
	LICENCIADO EN GEOGRAFIA	4	0	4
	LICENCIADO EN HISTORIA	14	7	7
	LICENCIADO EN LENGUAS EXTRANJERAS: INGLES	27	2	25
	LICENCIADO EN LENGUAS EXTRANJERAS: PORTUGUES	6	0	6
	LICENCIADO EN LETRAS	10	2	8
	PROFESOR DE ENSEÑANZA MEDIA EN CIENCIAS DE LA EDUCACION	4	1	3
	PROFESOR DE ENSEÑANZA MEDIA EN FILOSOFIA	2	0	2
	PROFESOR DE ENSEÑANZA MEDIA EN GEOGRAFIA	1	1	0

CUADRO Nº 17: EGRESADOS AÑO 2008 POR UNIDAD ACADEMICA Y TITULO SEGUN GENERO (*).

FACULTADES	TITULOS	TOTAL	VARONES	MUJERES
	PROFESOR DE ENSEÑANZA MEDIA EN HISTORIA	3	2	1
	PROF. DE ENSEÑANZA MEDIA EN HISTORIA Y FORM. MORAL Y CIVICA	4	3	1
	PROFESOR DE ENSEÑANZA MEDIA EN LETRAS	10	3	7
	PROFESOR EN CIENCIAS DE LA EDUCACION	45	5	40
	PROFESOR EN CIENCIAS ECONOMICAS	16	4	12
	PROFESOR EN CIENCIAS JURIDICAS	3	0	3
	PROFESOR EN EDUCACIÓN INICIAL	42	0	42
	PROFESOR EN EDUCACION PRE-ELEMENTAL	9	0	9
	PROFESOR EN FILOSOFIA	3	0	3
	PROFESOR EN GEOGRAFIA	9	4	5
	PROFESOR EN HISTORIA	11	7	4
	PROFESOR EN LENGUA Y LITERATURA	11	3	8
	PROFESOR EN LETRAS	5	2	3
	PROFESOR EN TECNOLOGÍA DE LA COMUNIC. INFORMÁTICA EN EDUCACIÓN	2	2	0
	TÉCNICO UNIVERSITARIO EN INFORMÁTICA	1	0	1
	TOTAL - FACULTAD	**327**	**65**	**262**
INGENIERIA	INGENIERO CIVIL	6	5	1
	INGENIERO CIVIL CON ORIENT. PROYECTO Y CONST. EN OBRAS CIVÍLES	1	0	1
	INGENIERO CIVIL ORIENTACION HIDRAULICA	3	2	1
	INGENIERO CIVIL ORIENT. PROYECTO DE ESTRUCTURAS EN OBRAS CIVILES	3	2	1
	INGENIERO CIVIL ORIENTACIÓN: VÍAS DE COMUNICACIÓN	11	11	0
	INGENIERO ELECTROMECANICO	3	3	0
	INGENIERO ELECTROMECANICO ORIENTACION TÉRMICA	5	5	0
	INGENIERO EN CONSTRUCCIONES		9	2
	INGENIERO EN VÍAS DE COMUNICACIÓN	4	3	1
	INGENIERO HIDRAULICO	9	6	3
	INGENIERO MECANICO	3	3	0
	TÉCNICO UNIVERSITARIO EN INFORMACIÓN AMBIENTAL	1	1	0
	TÉCNICO UNIVERSITARIO EN INFORMÁTICA	19	8	11
	TÉCNICO UNIVERSITARIO EN INFORMÁTICA APLICADA	6	1	5
	TOTAL - FACULTAD	**85**	**59**	**26**
MEDICINA	ENFERMERO	14	4	10
	KINESIÓLOGO	7	1	6
	LICENCIADO EN ENFERMERIA	13	6	7
	LICENCIADO EN KINESIOLOGÍA Y FISIATRÍA	48	6	42
	MEDICO	165	72	93
	MÉDICO CIRUJANO	174	78	96
	TOTAL - FACULTAD	**421**	**167**	**254**
ODONTOLOGIA	ODONTOLOGO	160	52	108
	TOTAL - FACULTAD	**160**	**52**	**108**
TOTAL FACULTADES		**2.215**	**891**	**1.324**

CUADRO Nº 17: EGRESADOS AÑO 2008 POR UNIDAD ACADÉMICA Y TITULO SEGÚN GENERO.

INSTITUTOS	TÍTULOS	TOTAL	VARONES	MUJERES
COMERCIO EXTERIOR	LICENCIADO EN COMERCIO EXTERIOR	8	4	4
	PERITO EN COMERCIO EXTERIOR	13	6	7
	TOTAL INSTITUTO	**21**	**10**	**11**
CS. CRIMINALISTICAS Y CRIMINOLOGIA	ACCIDENTOLOGO/DOCUMENTOLOGO	22	10	12
	LICENCIADO EN CRIMINALISTICA	5	3	2
	LICENCIADO EN CRIMINALISTICA Y CRIMINOLOGIA	31	6	25
	TOTAL INSTITUTO	**58**	**19**	**39**
ADMINISTRACION DE AGROPECUARIAS	TECNICO EN ADM. DE EMPRESAS AGROPECUARIAS Y AGROINDUSTRIALES	4	4	0
	TECNICO EN ADM. DE EMPRESAS COMERCIALES Y DE SERVICIOS	4	1	3
	TOTAL - INSTITUTO	**8**	**5**	**3**
RELACIONES LABORALES COMUNICACIÓN SOCIAL Y TURISMO	LICENCIADO EN COMUNICACIÓN SOCIAL	13	3	10
	LICENCIADO EN RELACIONES LABORALES	11	3	8
	TÉCNICO EN PERIODISMO	25	7	18
	TECNICO EN TURISMO	32	9	23
	TOTAL - INSTITUTO	**81**	**22**	**59**
TOTAL INSTITUTOS		**168**	**56**	**112**
TOTAL GENERAL		**2.383**	**947**	**1.436**

Fuente: *Secretaría General Académica - UNNE*

(*) Información provisoria al mes de mayo de 2009.

Universidad Nacional del Nordeste

Secretaría General de Planeamiento

Gráfico Nº 1.a: Egresados Año 2008
Según Género.

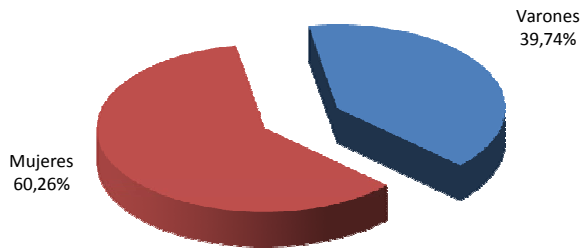

N = 2.383

Gráfico Nº 2: Egresados Año 2008
Lugar de Asiento de la Unidad Académica.



N = 2.383

Gráfico Nº 3.a: Egresados Año 2008
Según Rama de Estudio.

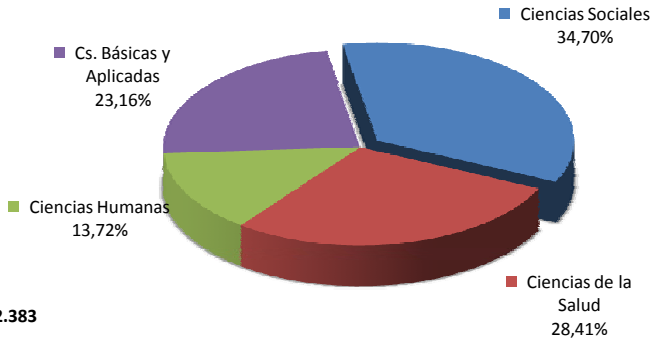

N = 2.383

Gráfico Nº 3.b: Egresados Año 2008
Según Rama de Estudio y Género.

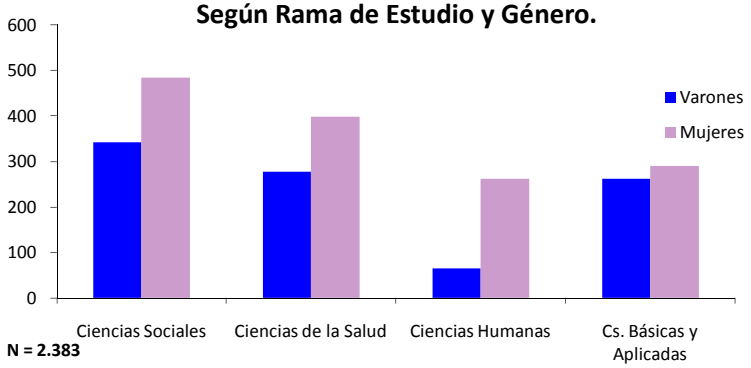

N = 2.383

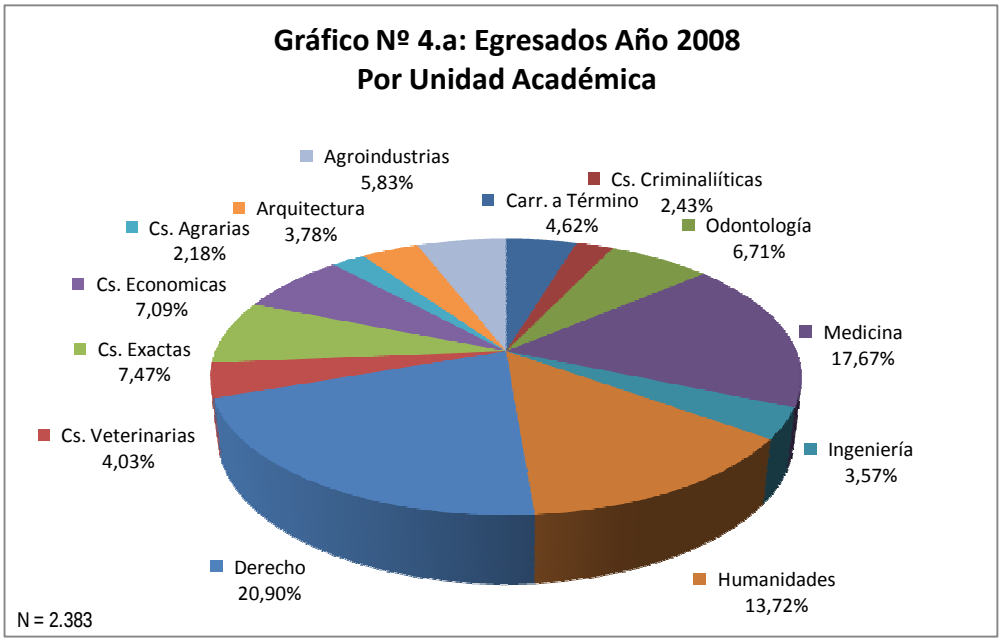
Gráfico Nº 4.a: Egresados Año 2008
Por Unidad Académica
Agroindustrias 5,83%
Cs. Criminaliíticas 2,43%
Carr. a Término 4,62%
Arquitectura 3,78%
Cs. Agrarias 2,18%
Odontología 6,71%
Cs. Economicas 7,09%
Medicina 17,67%
Cs. Exactas 7,47%
Cs. Veterinarias 4,03%
Ingeniería 3,57%
Derecho 20,90%
Humanidades 13,72%
N = 2.383

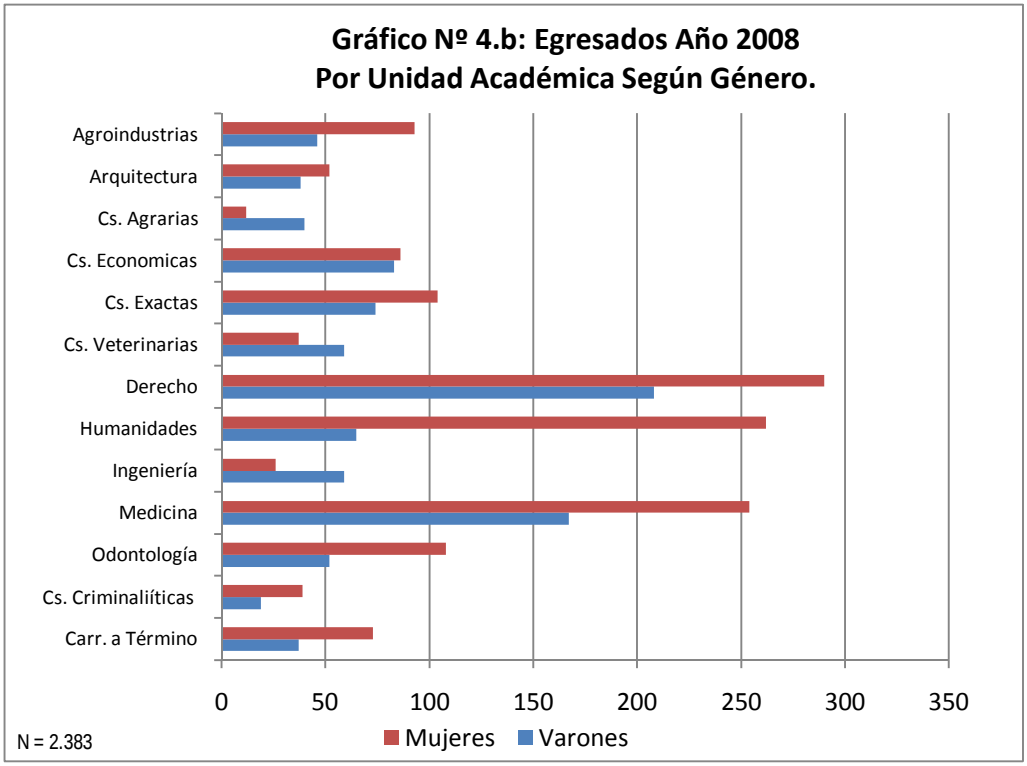
Gráfico Nº 4.b: Egresados Año 2008
Por Unidad Académica Según Género.
Agroindustrias
Arquitectura
Cs. Agrarias
Cs. Economicas
Cs. Exactas
Cs. Veterinarias
Derecho
Humanidades
Ingeniería
Medicina
Odontología
Cs. Criminaliíticas
Carr. a Término
0
50
100
150
200
250
300
350
Mujeres
Varones
N = 2.383